ПОКАЗАТЕЛИ

ФАРМАЦЕВТИЧЕСКОГО РЫНКА РОССИИ

по данным PharmaDATA.ru

за декабрь 2015 г. *

www.pharmadata.ru

1. ДИНАМИКА ПОДКЛЮЧЕНИЯ АПТЕЧНЫХ УЧРЕЖДЕНИЙ И ЗАКУПОЧНОГО ОБОРОТА.

Количество подключенных аптек (шт.) за период декабрь 2014 - декабрь 2015

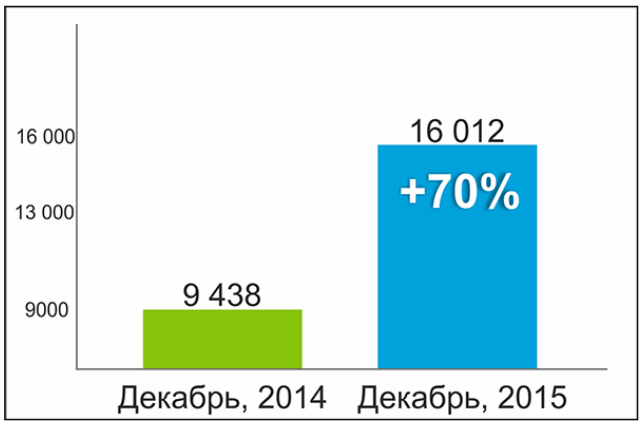

Оборот аптек (тыс.руб.) за период декабрь 2014 - декабрь 2015

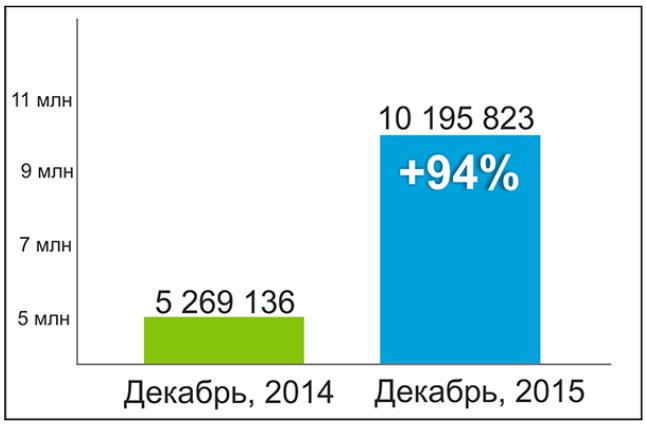

Количество аптечных учреждений, подключившихся за год к порталу **PharmaDATA.ru**, увеличилось на 70% и насчитывает более 16 тыс. аптек.

По сравнению с 2014 годом объем закупок аптек вырос почти в 2 раза и составляет более 10 млрд. руб.

Количество подключенных аптек (шт.) за период ноябрь 2015 - декабрь 2015

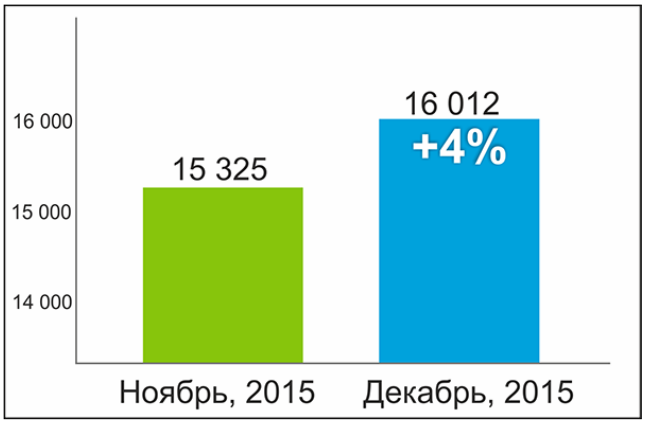

Оборот аптек (тыс. руб.) за период ноябрь 2015 - декабрь 2015

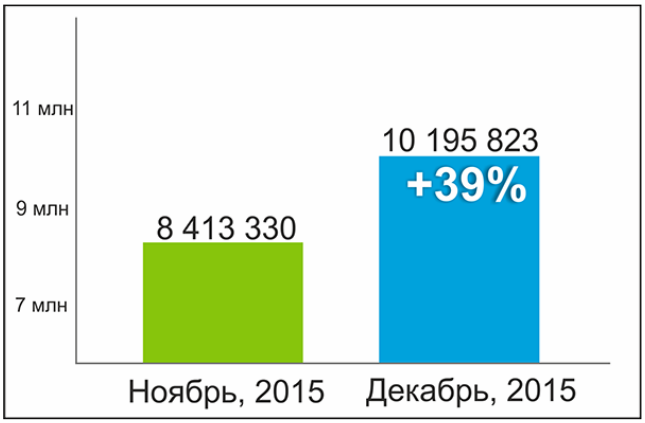

В декабре 2015 г. число подключенных к порталу аптек увеличилось на 4%. На 31.12.2015 г. их общее число составило 16 012.

Объем закупок аптек превысил отметку в 10 млрд. руб. в месяц. Сумма закупок возросла относительно показателя ноября на 39%.

2. ТОП ФАРМАЦЕВТИЧЕСКИХ ДИСТРИБЬЮТОРОВ ПО ЗАКУПКАМ ПО ДАННЫМ PHARMADATA.RU

Компания	Ноябрь 2015			Декабрь 2015			Рост, %
	Доля ЛС (НДС 10%)	Доля НЛС (НДС 0%+18%)	Общая доля	Доля ЛС (НДС 10%)	Доля НЛС (НДС 0%+18%)	Общая доля	
Протек	20,33	19,33	20,18	22,03	19,97	21,75	**+8%**
Катрен	21,39	26,11	22,12	19,37	19,92	19,44	**-12%**
Пульс	14,30	12,99	14,09	15,25	9,75	14,50	**+3%**
РОСТА	6,52	3,51	6,05	6,50	3,44	6,08	**+0,5%**
СИА	4,47	1,33	3,98	5,56	1,61	5,03	**+26%**
Альянс-Хелскеа	2,88	1,32	2,64	3,68	1,94	3,44	**+30%**
Фармимэкс	0,68	0,08	0,59	1,96	0,04	1,70	**+188%**
ИРВИН 2	5,17	0,00	4,37	1,87	0,00	1,61	**-63%**
Фармкомплект	2,11	0,95	1,93	1,78	0,36	1,58	**-18%**
БСС	2,18	0,60	1,94	1,66	0,67	1,52	**-22%**
Асти+	1,21	1,93	1,33	1,47	1,13	1,42	**+7%**
Фортуна	0,43	4,44	1,06	0,25	7,18	1,19	**+12%**
Медком	3,15	0,03	2,67	1,23	0,09	1,08	**-60%**
Агроресурсы	0,84	1,32	0,91	0,99	1,56	1,07	**+18%**
Ярфарма	1,10	1,35	1,14	0,96	1,03	0,97	**-15%**
ОСТАЛЬНЫЕ	13,24	24,72	15,02	15,46	31,30	17,61	**+17%**

Лидерство в ежемесячной борьбе за первое место рейтинга в декабре одержал «Протек», сместив «Катрен» на вторую строчку. Последний потерял 12% доли рынка.

«СИА» и «Альянс Хелскеа» показали уверенный рост - 26% и 30% соответственно.

ПАО "Фармимэкс" впервые появился в рейтинге, заняв сразу 7 место.

3. ТОР-20 ПОЗИЦИЙ ПО СУММЕ ЗАКУПОК ЧЕРЕЗ ПОРТАЛ PHARMADATA.RU

Место по сумме	Место по объему	Наименование препарата	Производитель	Кол-во (уп.)	Сумма продаж (тыс.руб.)	Средняя цена (руб.)
1	12	Кардиомагнил таб. п.п.о. 75мг+15,2мг N100	Такеда Фармасьютикалс ООО/пр.Такеда ГмбХ	230530	44217,32	192,13
2	89	Фортранс пор. д/р-ра внутр 64г N4	Ипсен Фарма/пр.Бофур Ипсен Индастри	75446	37997,02	504,31
3	382	Детралекс таб. п.п.о. 500мг N60	Лаборатории Сервье Индастри/уп.Сердикс ООО	28124	37135,12	1319,95
4	32	Тантум Верде спрей 0,255мг/доза 30мл	Азиенде Кимике Риуните Анжелини Франческо	153231	36650,45	247,73
5	64	Ингавирин капс. 90мг N7	Валента Фармацевтика ОАО	89517	34954,38	390,23
6	25	Кагоцел таб. 12мг N10	Ниармедик Плюс ООО/пр.Хемофарм ООО	176616	33326,49	188,94
7	115	Актовегин р-р д/ин. 40мг/мл 5мл N5	Такеда Фармасьютикалс ООО/Такеда Австрия ГмбХ	65812	32801,33	499,42
8	808	Алфлутоп р-р д/ин. 10мг/мл 1мл N10	К.О. Биотехнос С.А./К.О. Ромфарм Компани С.Р.Л.	14432	31159,55	2288,81
9	43	Лизобакт таб. д/рассас N30	Босналек АО	116579	30982,88	267,39
10	338	Кортексин лиоф в/м 10мг N10	Герофарм ООО	30709	30456,45	999,69
11	5	Супрастин таб. 25мг N20	Эгис ФЗ ОАО	276151	28138,88	101,61
12	7	Панангин таб. п.п.о. N50	Гедеон Рихтер ОАО/пр.Гедеон Рихтер-РУС	254071	28084,10	110,84
13	16	Найз таб. 100мг N20	Д-р Реддис Лабораторис Лтд	202047	26288,07	160,58
14	94	Мексидол таб. п.п.о. 125мг N50	Фармасофт НПК ООО/ЗиО-Здоровье ЗАО	73106	24791,42	341,10
15	24	Конкор Кор таб. п.п.о. 2,5мг N30	Мерк КГаА	178456	24752,69	138,77
16	65	Конкор таб. п.п.о. 5мг N50	Мерк КГаА	89236	23943,29	267,90
17	41	Виферон супп. рект. 150тыс.МЕ N10	Ферон ООО	117384	23704,65	201,51
18	96	Мирамистин р-р местн. 0,01% 150мл (с распыл)	Инфамед ЗАО	72962	23652,75	336,85
19	19	Омез капс. 20мг N30	Д-р Реддис Лабораторис Лтд	198738	22688,39	147,48
20	161	Дюфастон таб. п.о 10мг N20	Эбботт Хелскеа Продактс Б.В./пр.Эбботт Биолоджикалз Б.В.	52715	22487,10	427,35

4. ТОР-20 ПОЗИЦИЙ ПО ОБЪЕМУ ЗАКУПОК ЧЕРЕЗ ПОРТАЛ PHARMADATA.RU

Место по объему	Место по сумме	Наименование препарата	Производитель	Кол-во (уп.)	Сумма продаж (тыс.руб.)	Средняя цена (руб.)
1	71	Нафтизин капли наз. 0,1% 15мл (фл-кап)	Славянская Аптека ООО	470905	12534,42	26,35
2	203	Ксилен капли наз. 0,1% 10мл N1	Лэнс-Фарм ООО	349488	7308,37	20,99
3	43	Ринонорм спрей наз. доз. 1мг/мл 15мл	Ратиофарм ГмбХ/пр.Меркле ГмбХ	334833	17272,73	51,84
4	125	Кеторол таб. п.п.о. 10мг N20	Д-р Реддис Лабораторис Лтд	317770	9836,24	34,58
5	11	Супрастин таб. 25мг N20	Эгис ФЗ ОАО	276151	28138,88	101,61
6	3868	Пластырь бактерицидный 2,5х7,2см N1	Верофарм (Воронежский филиал)	263521	319,94	1,22
7	12	Панангин таб. п.п.о. N50	Гедеон Рихтер ОАО/пр.Гедеон Рихтер-РУС	254071	28084,10	110,84
8	848	Уголь активированный таб. 250мг N10	Обновление ПФК ЗАО	240120	2295,06	9,52
9	4015	Пластырь бактерицидный 2,3х7,2см	Верофарм (Воронежский филиал)	234012	298,25	1,27
10	1601	Цитрамон П таб. N10	Фармстандарт-Лексредства ОАО	231203	1161,11	4,97
11	292	Глицин таб. подъязыч. 100мг N50	Биотики МНПК(г.Москва)	230955	5778,64	25,04
12	1	Кардиомагнил таб. п.п.о. 75мг+15,2мг N100	Такеда Фармасьютикалс ООО/пр.Такеда ГмбХ	230530	44217,32	192,13
13	1847	Ацетилсалициловая к-та МС таб. 500мг N10	Медисорб ЗАО Пермь	229197	956,50	4,20
14	41	Тизин ксило спрей наз. 0,1% 70доз 10мл N1	Джонсон и Джонсон ООО/пр.Фамар Орлеан	211068	17869,09	84,79
15	39	Снуп спрей наз. 0,1% 15мл N1	Штада Арцнаймиттель АГ/пр.Фамар Хелф Кейр Сервисез Мадрид С.А.У.	203744	17931,53	88,26
16	13	Найз таб. 100мг N20	Д-р Реддис Лабораторис Лтд	202047	26288,07	160,58
17	29	Тауфон капли гл. 4% 10мл (фл-кап)	Московский эндокринный завод ФГУП	200314	19561,95	97,34
18	1980	Шприц СФМ 3х комп 5мл N1 (22G 0,7х40)	СФМ Госпиталь Продактс ГмбХ	198997	858,36	4,36
19	19	Омез капс. 20мг N30	Д-р Реддис Лабораторис Лтд	198738	22688,39	147,48
20	428	Корвалол 50мл	Фармстандарт-Лексредства ОАО	196518	4252,47	21,75

* Информация сформирована исключительно по данным аптечных учреждений, добровольно согласившихся предоставлять данные компаниям АО «Спарго Технологии» или ООО «Фармадата». При подготовке настоящего отчета не использовались экстраполяция или другие механизмы корректировки итоговых данных. Большинство аптечных учреждений, подключенных к www.pharmadata.ru, относятся к категории **«Неструктурированная розница»,** данные по которым могут отличаться от большинства других отчетов о фармрынке Российской Федерации.

Ни при каких обстоятельствах Компания не будет нести ответственности ни перед какой стороной за какой-либо прямой, непрямой, особый или иной косвенный ущерб в результате любого использования данного отчета целиком или его части. Любые торговые марки, знаки и названия товаров, служб и организаций, права на дизайн, авторские и смежные права, которые упоминаются, используются или цитируются в отчете, принадлежат их законным владельцам.